

การบันทึกหลักสูตรในระบบ CHECO

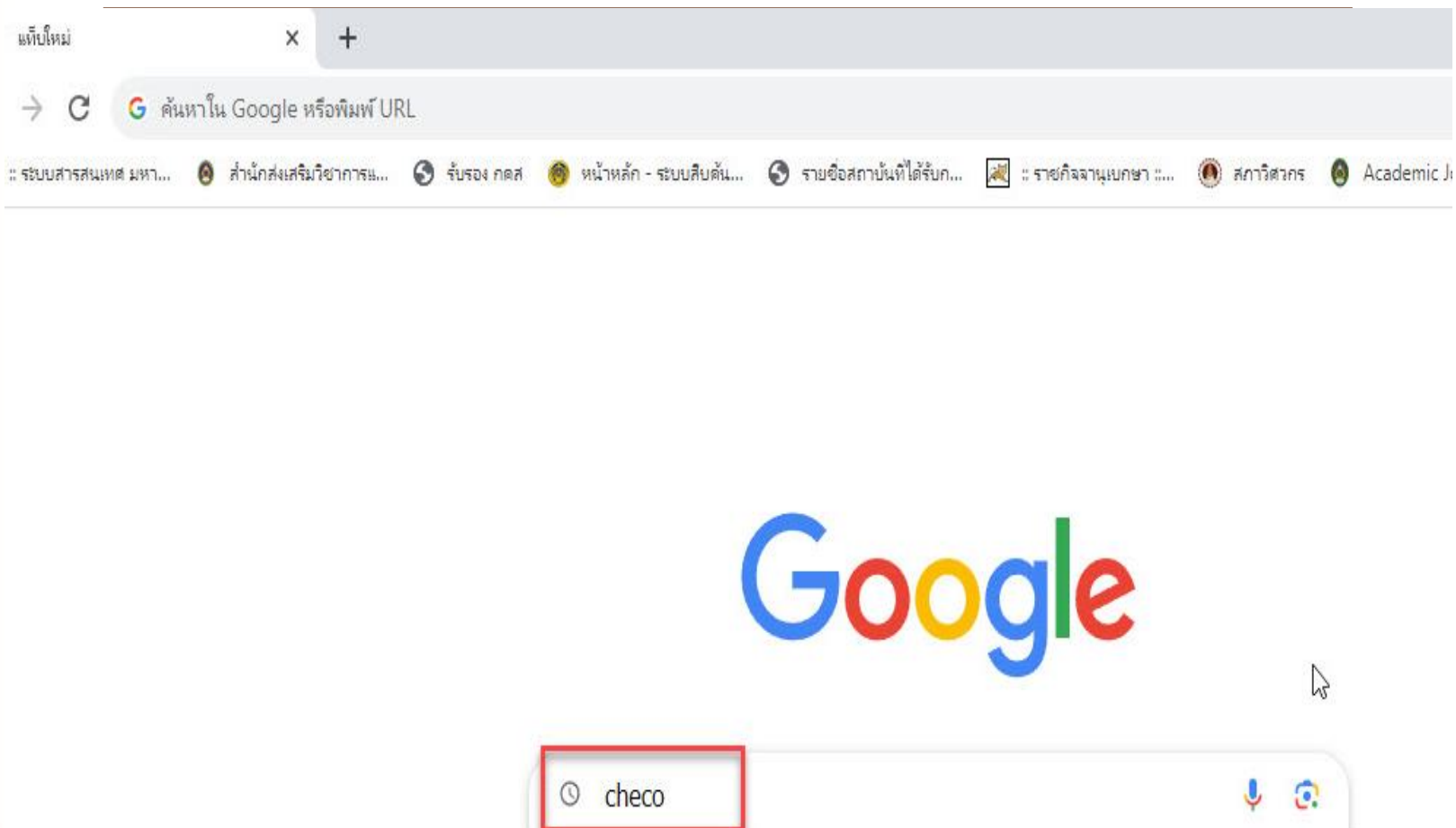
The logo for CHECO, featuring the word "CHECO" in white, bold, sans-serif capital letters. A horizontal, multi-colored swoosh (yellow, orange, and red) cuts through the middle of the letters. The logo is set against a solid blue rectangular background.

CHECO

สาขาวิชาเตรียมข้อมูลดังนี้

- ไฟล์หลักสูตร แบบ WORD
- ไฟล์หลักสูตร แบบ PDF
- รหัสผู้ใช้และรหัสผ่านของระบบ CHECO

ขั้นตอนการบันทึกข้อมูลหลักสูตรในระบบ CHECO



เปิดค้นหาคำว่า CHECO

จาก GOOGLE หรือพิมพ์
URL

[http://202.28.55.154/
checo/](http://202.28.55.154/checo/)

ขั้นตอนการบันทึกข้อมูลหลักสูตรในระบบ CHECO

เมื่อค้นหาจะพบ URL
ของระบบ CHECO
คลิกเข้าระบบ

The screenshot shows a Google search for 'checo'. The search bar contains 'checo'. Below the search bar, there are several tabs: 'ค้นรูป', 'วิดีโอ', 'ข่าวสาร', 'Online', 'ระบบ', 'อะไร', 'Buu', 'คู่มือ', and 'ข้อปึง'. The search results are displayed below the tabs. The first result is highlighted with a red box. It shows the URL 'http://202.28.55.154/checo' and the title 'ระบบรับทราบหลักสูตร'. The description of the result states: 'ตรวจสอบความสอดคล้องของข้อมูลในระบบ CHECO กับเล่มเอกสารหลักสูตร (มคอ.2) โดยให้ความสำคัญกับ 3 ประเด็นหลัก ดังต่อไปนี้ (1) ชื่อปริญญาและสาขาวิชา (2) โครงสร้างหลักสูตร รายชื่อหลักสูตร : 759 - หลักสูตรที่ส่งมาพิจารณา 2459 - หลักสูตรที่ส่งกลับให้แก้ไข 448'.

ผลการค้นหาประมาณ 161,000,000 รายการ (0.19 วินาที)

202.28.55
http://202.28.55.154/checo

ระบบรับทราบหลักสูตร
ตรวจสอบความสอดคล้องของข้อมูลในระบบ CHECO กับเล่มเอกสารหลักสูตร (มคอ.2) โดยให้ความสำคัญกับ 3 ประเด็นหลัก ดังต่อไปนี้ (1) ชื่อปริญญาและสาขาวิชา (2) โครงสร้างหลักสูตร
รายชื่อหลักสูตร : 759 - หลักสูตรที่ส่งมาพิจารณา 2459 - หลักสูตรที่ส่งกลับให้แก้ไข 448

สำนักงาน ปลัด กระทรวง การอุดมศึกษา
https://www.ops.go.th/service/item/6245-CHECO

ระบบพิจารณาความสอดคล้องของหลักสูตรระดับอุดมศึกษา (...
ระบบพิจารณาความสอดคล้องของหลักสูตรระดับอุดมศึกษา (CHECO) ... 30 ธ.ค. 2562.
1577574526463. กลุ่มเป้าหมาย. สถาบันอุดมศึกษา สถานศึกษา หน่วยงานภาครัฐ ...

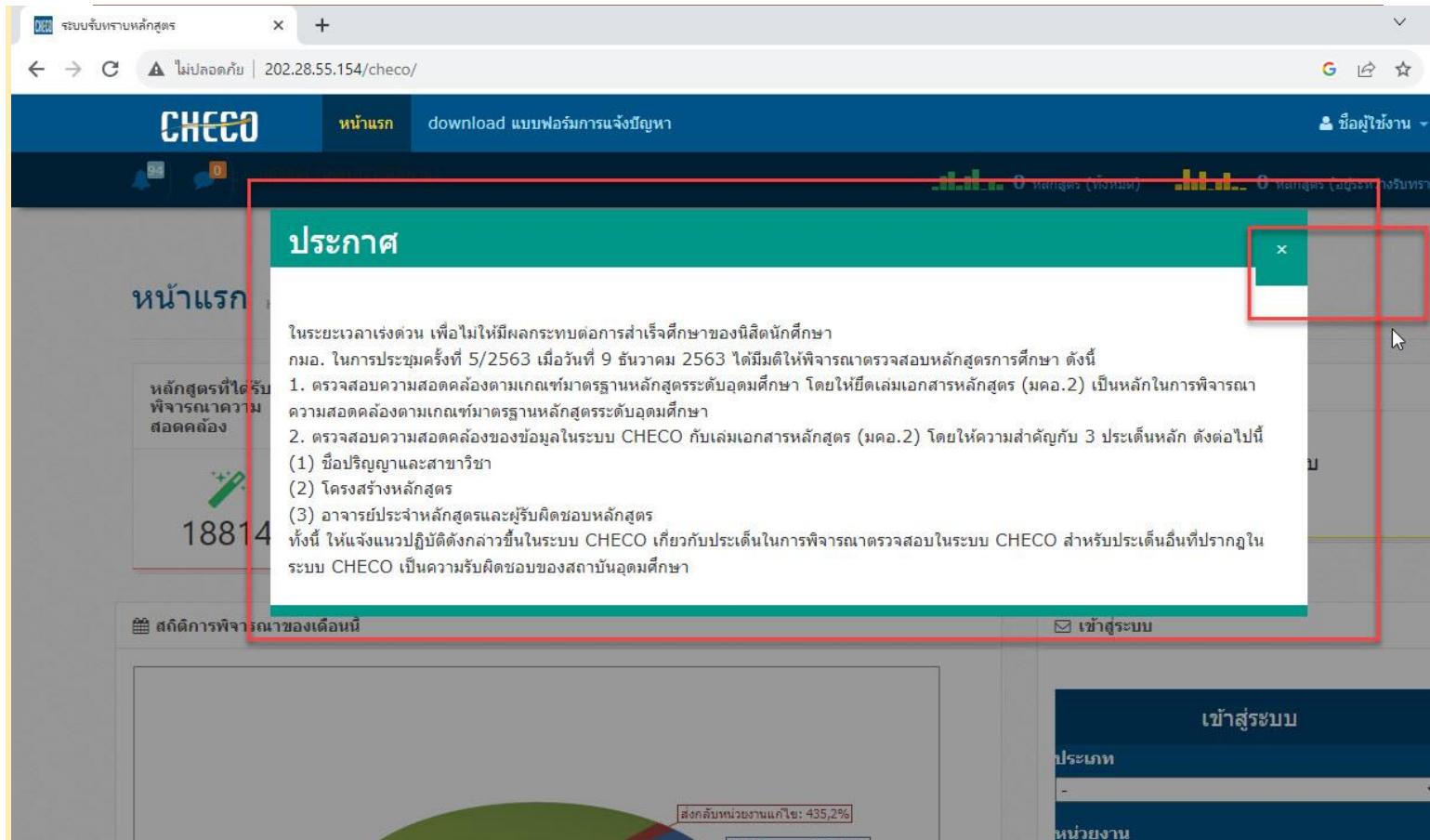
202.44.139
http://202.44.139.57/checo/frm_report_listcurr

รายชื่อหลักสูตร - ระบบรับทราบหลักสูตร

หน่วยงาน	รหัสอ้างอิงเพื่อการติดตามหลัก...	รหัสหลักสูตร	ระดับการศึกษา	วันที่รับ...
สถาบันการพลศึกษา	25482201100604_2144_IP	25632204002796	ปริญญาตรี	02/08/2...
สถาบันการพลศึกษา	25482201100604_2085_IP	25632204002897	ปริญญาตรี	21/07/2...

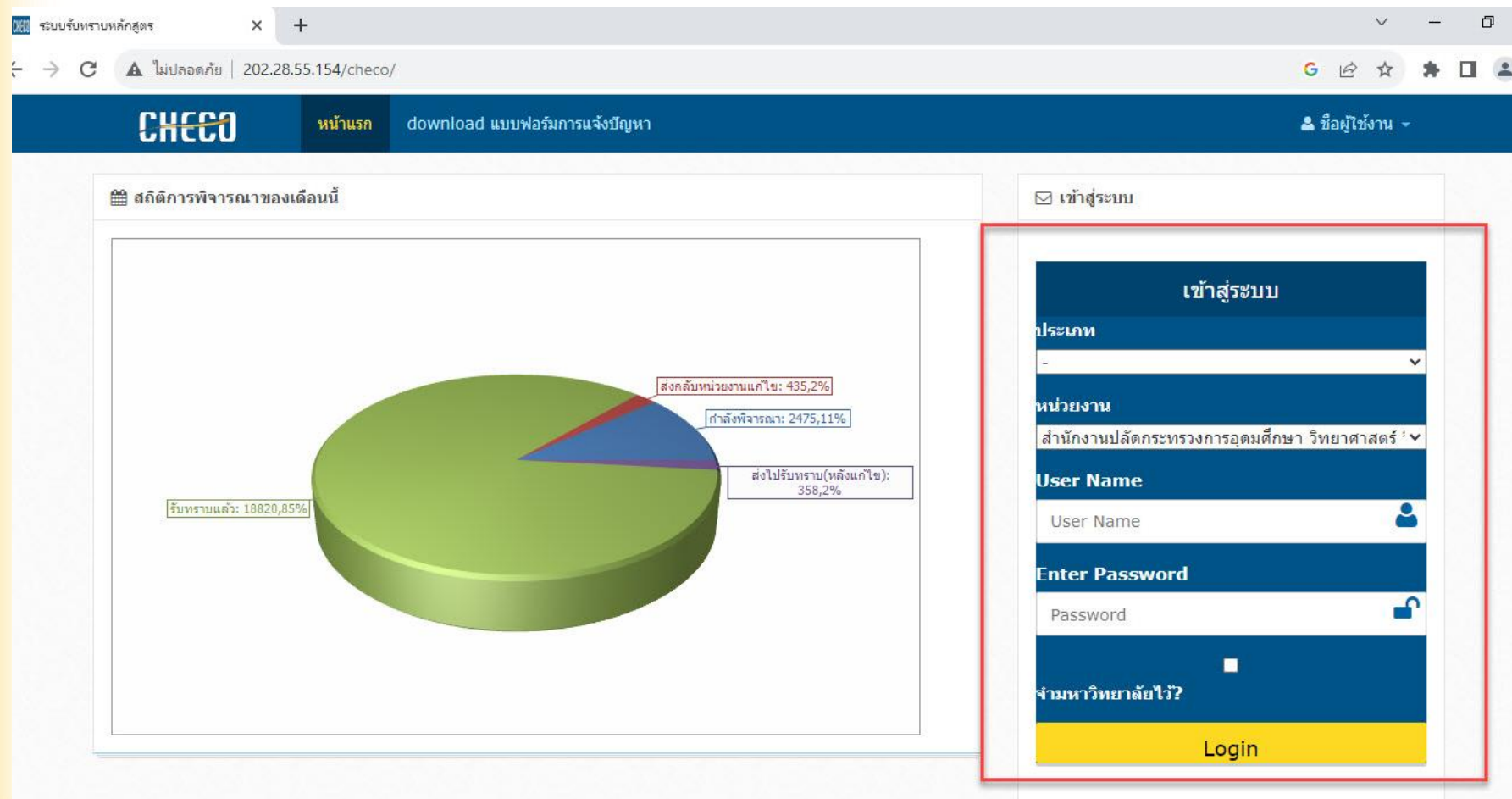
202.28.55.154/checo/

ขั้นตอนการบันทึกข้อมูลหลักสูตรในระบบ CHECO



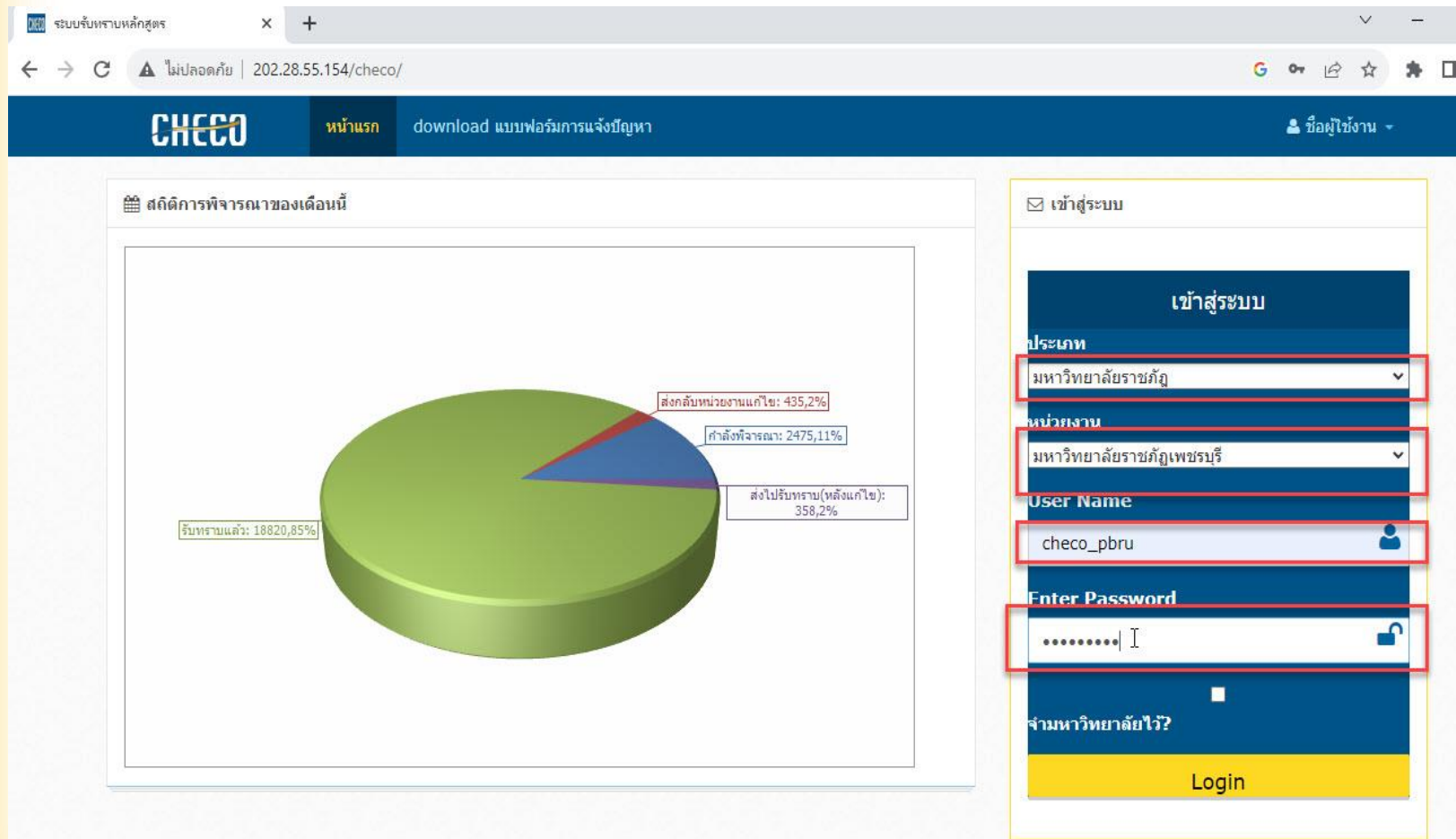
1. เข้าสู่ระบบ CHECO จะพบคำอธิบายในการพิจารณา
2. ปิดหน้าต่าง

ขั้นตอนการบันทึกข้อมูลหลักสูตรในระบบ CHECO



เข้าสู่ระบบเตรียม
รหัสและรหัสผ่าน

ขั้นตอนการบันทึกข้อมูลหลักสูตรในระบบ CHECO



เข้าสู่ระบบ

1. ประเภทเลือก

มหาวิทยาลัยราชภัฏ

2. หน่วยงานเลือก

มหาวิทยาลัยราชภัฏ

3. ใส่รหัสผู้ใช้

4. ใส่รหัสผ่าน

ขั้นตอนการบันทึกข้อมูลหลักสูตรในระบบ CHECO

ระบบรับทราบหลักสูตร

Admin Tools

รายงาน

ชื่อผู้ใช้งาน(checo_pbru(admin ระดับมหาวิทยาลัย))

ทั้งหมด 70 หลักสูตร ส่งไปรับทราบ 8 หลักสูตร ที่ส่งกลับมาแก้ไข 3 หลักสูตร ยังไม่ได้ส่ง 1 หลักสูตร

หน้ากำหนดข้อมูลหลักสูตร

รายชื่หลักสูตร [เพิ่มหลักสูตรที่ขอรับการพิจารณาความสอดคล้อง](#)

เรียงดู ทั้งหมด

Show 10 entries

Search: Search a user...

#	ชื่อหน่วยงาน	ชื่อคณะ/ เทียบเท่า	รหัสอ้างอิงเพื่อการติดตาม หลักสูตร	ชื่อหลักสูตร	ระดับ การศึกษา	ประเภท การ ปรับปรุง	ส่วนที่ 1	ส่วนที่ 2	ส่วนที่ 3	สถานะการ ส่ง	ส่ง	ผลการ พิจารณา
1	มหาวิทยาลัย ราชภัฏ เพชรบุรี	คณะครุศาสตร์ มหาวิทยาลัย ราชภัฏเพชรบุรี	T20232124104169	หลักสูตรครุศาสตร บัณฑิต(การประม ศศึกษา สองภาษา)		หลักสูตร ใหม่	66% แก้ไข	50% แก้ไข	60% แก้ไข	W		ดูข้อมูล
2	มหาวิทยาลัย ราชภัฏ เพชรบุรี	คณะ วิศวกรรมศาสตร์	25621791100066_2133_IP	หลักสูตรวิศวกรรม ศาสตรบัณฑิต	ปริญญา ตรี	ปรับปรุง เล็กน้อย	100%	100%	100%	A1/1 (21/07/2023)		

เข้าระบบจะพบข้อมูล
ของคณะที่มีข้อมูลบันทึก
หลักสูตรผ่านระบบ
CHECO

คลิกเลือกเมนูสีน้ำเงิน

เพิ่มหลักสูตรเพื่อ
พิจารณาความสอดคล้อง

ขั้นตอนการบันทึกข้อมูลหลักสูตรในระบบ CHECO

The screenshot shows the CHECO system interface. At the top, there is a navigation bar with the CHECO logo, 'หน้าแรก', 'Admin Tools', and 'รายงาน'. Below this, a status bar shows 'ทั้งหมด 70 หลักสูตร', 'ส่งไปบริหาร 8 หลักสูตร', 'ที่ส่งกลับมาแก้ไข 3 หลักสูตร', and 'ยังไม่จัดส่ง 1 หลักสูตร'. The main content area is titled 'บันทึกข้อมูลส่วนที่ 1' and includes a breadcrumb trail: 'ไป ส่วนที่ 2' and 'หน้าหลัก'. Below the title, there are three tabs: 'ข้อมูลส่วนที่ 1' (selected), 'ข้อมูลส่วนที่ 2', and 'ข้อมูลส่วนที่ 3'. The 'ข้อมูลส่วนที่ 1' tab contains a form with the following fields:

- ข้อมูลทั่วไป**
- 1.1 สถานภาพหลักสูตร**
 - ☒ หลักสูตรใหม่ ☐ หลักสูตรปรับปรุง
 - ประเมินโดยใช้เกณฑ์ปี
 - ☐ เกณฑ์ปี 2548 ☐ เกณฑ์ปี 2558 ☐ เกณฑ์ปี 2565

At the bottom of the form, there are two buttons: 'รหัสอ้างอิงเพื่อการติดตามหลักสูตร' and 'รหัสอ้างอิงเพื่อการติดตามหลักสูตร'.

เข้าระบบข้อมูลที่ต้องบันทึก
3 ส่วน

ส่วนที่ 1 ข้อมูลทั่วไป

ข้อ 1.1 สถานภาพหลักสูตร

- คลิกเลือกประเภทหลักสูตรใหม่หรือหลักสูตรปรับปรุง

- ประเมินโดยใช้เกณฑ์ปีพ.ศ.2565

ขั้นตอนการบันทึกข้อมูลหลักสูตรในระบบ CHECO

หน้าแรก Admin Tools รายงาน ชื่อผู้ใช้งาน(checo_pbru(admin ระดับมหาวิทยาลัย))

รูปแบบการปรับปรุง -หลักสูตรปรับปรุงตามกำหนดรอบปรับปรุง

"กรณีหลักสูตรที่แยกออกมาจากเล่มเดิม ให้เลือกเป็น "หลักสูตรปรับปรุงแบบแยก" เพื่อการออกรหัสใหม่ ส่วนหลักสูตรต้นฉบับโปรดเลือก "หลักสูตรปรับปรุงตามกำหนดรอบปรับปรุง" เพื่อใช้รหัสหลักสูตรเดิม"

ปรับปรุงจากหลักสูตร

เลือกหลักสูตร

คลิกเพื่อเลือก

#	รหัสการพิจารณาความสอดคล้อง	ชื่อหลักสูตร
<input type="radio"/>	25641798003279	หลักสูตรครุศาสตรบัณฑิต สาขาวิชาการบริหารการศึกษา
<input type="radio"/>	25641794000351	หลักสูตรวิศวกรรมศาสตรบัณฑิต สาขาวิชาวิศวกรรมไฟฟ้า
<input type="radio"/>	25631791100072	หลักสูตรวิศวกรรมศาสตรบัณฑิต สาขาวิชาวิศวกรรมอุตสาหการ
<input type="radio"/>	25631791100026	หลักสูตรครุศาสตรบัณฑิต สาขาวิชาภาษาจีน (4 ปี)
<input type="radio"/>	25621791100628	หลักสูตรครุศาสตรบัณฑิต สาขาวิชานาฏศิลป์ศึกษา (4 ปี)
<input type="radio"/>	25621791100071	หลักสูตรวิทยาศาสตรบัณฑิต สาขาวิชานวัตกรรมอุตสาหกรรม
<input type="radio"/>	25621791100066	หลักสูตรวิศวกรรมศาสตรบัณฑิต สาขาวิชาวิศวกรรมหุ่นยนต์และอิเล็กทรอนิกส์อัจฉริยะ
<input type="radio"/>	25611791100025	หลักสูตรวิทยาศาสตรบัณฑิต สาขาวิชานวัตกรรมดิจิทัล

Page 1 of 10 (75 items) [1] 2 3 4 5 6 7 8 9 10

Close

รหัสอ้างอิงเพื่อการติดตามหลักสูตร

จำนวนปริญญา

วัน/เดือน/ปี ที่สภามหาวิทยาลัยอนุมัติให้เปิดสอน

ปีการศึกษาที่สภามหาวิทยาลัยอนุมัติให้เปิดสอน

หลักสูตรสังกัดคณะ

รูปแบบการปรับปรุง

เลือก หลักสูตรปรับปรุงตาม
กำหนดรอบปรับปรุง

ปรับปรุงจากหลักสูตร

สามารถพิมพ์รายชื่อหลักสูตร
หรือพิมพ์เลขรหัสหลักสูตร
เพื่อค้นหา

ขั้นตอนการบันทึกข้อมูลหลักสูตรในระบบ CHECO

CHECO

หน้าแรกAdmin Tools▼รายงาน▼

ชื่อผู้ใช้งาน(checo_pbru(admin ระดับมหาวิทยาลัย))▼

รูปแบบการปรับปรุง

-หลักสูตรปรับปรุงตามกำหนดรอบปรับปรุง▼

"กรณีหลักสูตรที่แยกออกมาจากเล่มเดิม ให้เลือกเป็น "หลักสูตรปรับปรุงแบบแยก" เพื่อการออกรหัสใหม่ ส่วนหลักสูตรต้นฉบับโปรดเลือก "หลักสูตรปรับปรุงตามกำหนดรอบปรับปรุง" เพื่อใช้รหัสหลักสูตรเดิม

ปรับปรุงจากหลักสูตร

เลือกหลักสูตร:

คลิกเพื่อเลือก

#	รหัสการพิจารณาความสอดคล้อง	ชื่อหลักสูตร
		เคมี
25501791100533		หลักสูตรครุศาสตรบัณฑิต สาขาวิชาเคมี (4 ปี)

รหัสอ้างอิงเพื่อการติดตามหลักสูตร

รหัสอ้างอิงเพ

จำนวนปริญญา

กรุณาเลือก▼

วัน/เดือน/ปี ที่สภามหาวิทยาลัยอนุมัติการปรับปรุง

ปีการศึกษาที่สภามุติให้เปิดสอน

หลักสูตรสังกัดคณะ

+ เพิ่มชื่อคณะ

เมื่อพิมพ์ชื่อ
หลักสูตรที่
ต้องการแล้ว
คลิกเลือก

ขอขอบคุณสาขาวิชาเคมีที่ให้ความ
อนุเคราะห์ในการจัดทำตัวอย่างการ
บันทึกข้อมูล

ขั้นตอนการบันทึกข้อมูลหลักสูตรในระบบ CHECO

หน้าแรก Admin Tools รายงาน ข้อมูลใช้งาน(checo_pbru(admin ระดับมหาวิทยาลัย

รูปแบบการปรับปรุง -หลักสูตรปรับปรุงตามกำหนดรอบปรับปรุง

"กรณีให้หลักสูตรที่แยกออกมาจากเล่มเดิม ให้เลือกเป็น "หลักสูตรปรับปรุงแบบแยก" เพื่อการออกรหัสใหม่ ส่วนหลักสูตรต้นฉบับโปรดเลือก "หลักสูตรปรับปรุงตามกำหนดรอบปรับปรุง" เพื่อใช้รหัสหลักสูตรเดิม

ปรับปรุงจากหลักสูตร เลือกหลักสูตร: 25501791100533 หลักสูตรครุศาสตรบัณฑิต สาขาวิชาเคมี (4 ปี) **คลิกเพื่อเลือก**

รหัสอ้างอิงเพื่อการติดตามหลักสูตร รหัสอ้างอิงเพื่อการติดตามหลักสูตร

จำนวนปริญญา กรณเลือก

วัน/เดือน/ปี ที่สภามหาวิทยาลัยอนุมัติการปรับปรุง


ปีการศึกษาที่สภามหาวิทยาลัยให้เปิดสอน

หลักสูตรสังกัดคณะ

+ เพิ่มชื่อคณะ

เมื่อพิมพ์ชื่อหลักสูตรที่ต้องการแล้วคลิกเลือกคลิกเมนูสีเหลืองเพื่อเลือกหลักสูตร

ขั้นตอนการบันทึกข้อมูลหลักสูตรในระบบ CHECO



หน้าแรกAdmin Tools▼รายงาน▼

ชื่อผู้ใช้งาน(checo_pbru(admin ระดับมหาวิทยาลัย))▼

ทั้งหมด 70 หลักสูตรส่งไปรับทราบ 8 หลักสูตรที่ส่งกลับมาแก้ไข 3 หลักสูตรยังไม่ได้ส่ง 2 หลักสูตร▼

หน้ากำหนดข้อมูลหลักสูตร / / หน้าหลัก /

รายชื่อหลักสูตรเพิ่มหลักสูตรที่ขอรับการพิจารณาความสอดคล้อง

เรียกดูทั้งหมด▼


Show 10▼ entries

Search: Search a user...

#	ชื่อหน่วยงาน	ชื่อคณะ/ เทียบเท่า	รหัสอ้างอิงเพื่อการติดตาม หลักสูตร	ชื่อหลักสูตร	ระดับ การศึกษา	ประเภท การ ปรับปรุง	ส่วนที่ 1	ส่วนที่ 2	ส่วนที่ 3	สถานะการ ส่ง	ส่ง	ดูผลการ พิจารณา
1	มหาวิทยาลัย ราชภัฏ เพชรบุรี		25501791100533_2058_IP	หลักสูตรครุศาสตร บัณฑิต สาขาวิชา เคมี มหาวิทยาลัย ราชภัฏเพชรบุรี	ปริญญา ตรี	ปรับปรุง ตาม กำหนด รอบ ปรับปรุง	33% แก้ไข	0% แก้ไข	0% แก้ไข	W		ดูข้อมูล

ระบบจะดึงข้อมูล
หลักสูตรเพื่อเตรียมให้
บันทึกข้อมูลในส่วนอื่น
ๆ ต่อไป โดยเข้าไปที่
เมนูสีน้ำเงินน้ำเงิน
ของแต่ละส่วน

ขั้นตอนการบันทึกข้อมูลหลักสูตรในระบบ CHECO

 หน้าแรก Admin Tools รายงาน ชื่อผู้ใช้งาน(checo_pbru(admin ระดับมหาวิทยาลัย))

หน้ากำหนดข้อมูลหลักสูตร / / หน้าหลัก

รายชื่อหลักสูตร

เพิ่มหลักสูตรที่ขอรับการพิจารณาความสอดคล้อง

เรียงดู ทั้งหมด

Show 10 entries

Search:

#	ชื่อหน่วยงาน	ชื่อคณะ/ เทียบเท่า	รหัสอ้างอิงเพื่อการติดตาม หลักสูตร	ชื่อหลักสูตร	ระดับ การศึกษา	ประเภท การ ปรับปรุง	ส่วนที่ 1	ส่วนที่ 2	ส่วนที่ 3	สถานะการ ส่ง	ส่ง	ผลการ พิจารณา
1	มหาวิทยาลัย ราชภัฏ เพชรบุรี		25501791100533_2058_IP	หลักสูตรครุศาสตร บัณฑิต สาขาวิชา เคมี มหาวิทยาลัย ราชภัฏเพชรบุรี	ปริญญา ตรี	ปรับปรุง ตาม กำหนด รอบ ปรับปรุง	<div>33% แก้ไข</div>	<div>0% แก้ไข</div>	<div>0% แก้ไข</div>	W		<div>ดูข้อมูล</div>

คลิกเลือกเมนูสีน้ำเงินคำว่าแก้ไขเพื่อบันทึกข้อมูล

ขั้นตอนการบันทึกข้อมูลหลักสูตรในระบบ CHECO

CHECO หน้าแรก Admin Tools รายงาน ชื่อผู้ใช้งาน(checo_pbru(admin ระดับมหาวิทยาลัย))

บันทึกข้อมูลส่วนที่ 1 - ไป ส่วนที่ 2 / หน้าหลัก /

25501791100533_2058_IP:หลักสูตรครุศาสตรบัณฑิต สาขาวิชาเคมี มหาวิทยาลัยราชภัฏเพชรบุรี (หลักสูตรปรับปรุง ปี พ.ศ.)

ข้อมูลส่วนที่ 1 ข้อมูลส่วนที่ 2 ข้อมูลส่วนที่ 3

ข้อมูลทั่วไป ☒ ส่วนที่ 1.1 ☐ ส่วนที่ 1.2 ☐ ส่วนที่ 1.3

1.1 สถานภาพหลักสูตร

☐ หลักสูตรใหม่ ☒ หลักสูตรปรับปรุง

ประเมินโดยใช้เกณฑ์ปี (กรณีที่เปลี่ยนเกณฑ์ท่านจะต้องไปบันทึกอาจารย์ใน 1.4 ใหม่)

☐ เกณฑ์ปี 2548 ☐ เกณฑ์ปี 2558 ☒ เกณฑ์ปี 2565

รูปแบบการปรับปรุง -หลักสูตรปรับปรุงตามกำหนดรอบปรับปรุง ▾

ปรับปรุงจากหลักสูตร เลือกหลักสูตร: 25501791100533 หลักสูตรครุศาสตรบัณฑิต สาขาวิชาเคมี (4 ปี) ▾

เข้าสู่ระบบข้อที่ 1 จะปรากฏข้อมูลที่เลือก

1. สถานภาพของหลักสูตร
2. เกณฑ์การประเมิน
3. รูปแบบการปรับปรุง
4. ปรับปรุงจากหลักสูตร

ตามที่สาขาวิชาได้บันทึกเพื่อเปิดระบบในการบันทึกหลักสูตรไว้

ขั้นตอนการบันทึกข้อมูลหลักสูตรในระบบ CHECO

หน้าแรก Admin Tools รายงาน ชื่อผู้ใช้งาน(checo_pbru(admin

รหัสอ้างอิงเพื่อการติดตามหลักสูตร 25501791100533_2058_IP

จำนวนปริญญา หลักสูตรปรับปรุง 1 ปริญญา

(กรณีเปลี่ยนจำนวนปริญญาท่านจะต้องไปบันทึก 1.2.2 หลักเกณฑ์การเรียกชื่อ ใหม่)

วัน/เดือน/ปี ที่สภามหาวิทยาลัยอนุมัติการปรับปรุง	07/08/2023
ปีการศึกษาที่สภามติให้เปิดสอน	2567
หลักสูตรสังกัดคณะ	คณะวิทยาศาสตร์และเทคโนโลยี
เริ่มใช้มาตั้งแต่ปี พ.ศ.	2550
ปรับปรุงครั้งสุดท้ายเมื่อปี พ.ศ.	2562

จำนวนปริญญา

- เลือกหลักสูตรปรับปรุง 1 ปริญญา

วัน/เดือน/ปี ที่สภามหาวิทยาลัยอนุมัติหลักสูตร

- เลือกวันเดือนปี โดยปีใส่เป็นปี ค.ศ.

ปีการศึกษาที่สภามติให้เปิดสอน

- พิมพ์ตามเล่มที่สภามติให้เปิดสอน

หลักสูตรสังกัดคณะ

- เลือกคณะที่มีอยู่ในระบบ

เริ่มใช้ตั้งแต่ปี พ.ศ.

- สาขาวิชาระบุปีที่เล่มหลักสูตรเปิดใช้เป็นครั้งแรก

ปรับปรุงครั้งสุดท้ายเมื่อปี พ.ศ.

- ระบุปีของหลักสูตรที่ก่อนปรับปรุงฉบับปัจจุบัน

ขั้นตอนการบันทึกข้อมูลหลักสูตรในระบบ CHECO

CHECO หน้าแรก Admin Tools รายงาน ชื่อผู้ใช้งาน(checo_pbru(admin ระดับมหาวิทยาลัย))

ต้องการเปลี่ยนชื่อหรือไม่ หลักสูตรครุศาสตรบัณฑิต สาขาวิชาเคมี มหาวิทยาลัยราชภัฏเพชรบุรี

ต้องการเปลี่ยนชื่อภาษาอังกฤษหรือไม่ Bachelor of Education Program in Chemistry

สถานที่จัดการเรียนการสอน ☐ Main Campus ☐ สถานที่จัดการเรียนการสอนอื่นๆ (โปรดระบุ)
สถานที่จัดการเรียนการสอนอื่น

บันทึกส่วนที่ 1.1 OK

1.2 ชื่อปริญญาและสาขาวิชา

1.2.1 รูปแบบ ☐ อนุปริญญา ☒ ปริญญาตรี ☐ ประกาศนียบัตรบัณฑิต ☐ ปริญญาโท ☐ ประกาศนียบัตรบัณฑิตชั้นสูง ☐ ปริญญาเอก

ต้องการเปลี่ยนชื่อหรือไม่

- ระบบจะดึงข้อมูลจากหลักสูตรเล่มเดิมมาหากมีการเปลี่ยนชื่อสามารถพิมพ์หลักสูตรและสาขาวิชาชื่อใหม่

ต้องการเปลี่ยนชื่อภาษาอังกฤษหรือไม่

-ระบบจะดึงข้อมูลจากหลักสูตรเล่มเดิมมาหากมีการเปลี่ยนชื่อสามารถพิมพ์หลักสูตรและสาขาวิชาชื่อใหม่เป็นภาษาอังกฤษ

สถานที่จัดการเรียนการสอน

-เลือก Main Campus

ตรวจสอบข้อมูลบันทึกส่วนที่ 1.1 ระบบจะแสดงเมนูบันทึกข้อมูลครบแล้ว OK สีเขียว

ข้อ 1.2 ปริญญาและสาขาวิชา

ข้อ 1.2.1 รูปแบบ เลือก ปริญญาตรี

ขั้นตอนการบันทึกข้อมูลหลักสูตรในระบบ CHECO

CHECO หน้าแรก Admin Tools รายงาน ชื่อผู้ใช้งาน(checo_pbru(admin ระดับมหาวิทยาลัย))

เลือกระดับและประเภท: ปริญญาตรี 4 ปี : ปริญญาตรีทางวิชาชีพ

1.2.2 หลักเกณฑ์การเรียกชื่อ เป็นไปตามเกณฑ์กำหนดชื่อปริญญาของ กกอ.

เลือกชื่อปริญญา ▼

#	ชื่อปริญญา (ภาษาไทย)	ชื่อย่อปริญญา (ภาษาไทย)	ชื่อปริญญา (ภาษาอังกฤษ)	ชื่อย่อปริญญา (ภาษาอังกฤษ)
	ครุศาสตรบัณฑิต			
<input checked="" type="radio"/>	ครุศาสตรบัณฑิต	ค.บ.	Bachelor of Education	B.Ed.

1.2.3 ชื่อปริญญา (ภาษาไทย) ชื่อปริญญา (ภาษาไทย)

1.2.4 ชื่อปริญญา (ภาษาอังกฤษ) ชื่อปริญญา (ภาษาอังกฤษ)

1.2.5 ชื่อย่อปริญญา (ภาษาไทย) ชื่อย่อปริญญา (ภาษาไทย)

1.2.6 ชื่อย่อปริญญา (ภาษาอังกฤษ) ชื่อย่อปริญญา (ภาษาอังกฤษ)

1.2.7 ชื่อสาขาวิชา เคมี

บันทึกชื่อปริญญา

บันทึกส่วนที่ 1.2 NO

เลือกระดับและประเภท

คลิกแถบเลื่อนขวามือมีประเภทให้เลือก
ปริญญา และประเภทปริญญา

ข้อ 1.2.2 หลักเกณฑ์การเรียกชื่อ

เลือกเป็นไปตามเกณฑ์กำหนดชื่อปริญญา
ของ ก ก อ.

จะปรากฏชื่อปริญญาด้วยย่อ ทั้งภาษาไทย
และภาษาอังกฤษ ให้สาขาวิชาเลือกตาม
ปริญญาที่สาขาวิชาระบุในเล่มหลักสูตร

ขั้นตอนการบันทึกข้อมูลหลักสูตรในระบบ CHECO

CHECO หน้าแรก Admin Tools รายงาน ชื่อผู้ใช้งาน(checo_pbru(admin ระดับมหาวิทยาลัย))

1.2.2 หลักเกณฑ์การเรียกชื่อ เป็นไปตามเกณฑ์กำหนดชื่อปริญญาของ กกอ.

เลือกชื่อปริญญา: ครุศาสตรบัณฑิต

ยืนยันการเลือกชื่อปริญญา

1.2.3 ชื่อปริญญา (ภาษาไทย) ครุศาสตรบัณฑิต

1.2.4 ชื่อปริญญา (ภาษาอังกฤษ) Bachelor of Education

1.2.5 ชื่อย่อปริญญา (ภาษาไทย) ค.บ.

1.2.6 ชื่อย่อปริญญา (ภาษาอังกฤษ) B.Ed.

1.2.7 ชื่อสาขาวิชา เคมี

บันทึกชื่อปริญญา

บันทึกส่วนที่ 1.2 NO

เมื่อเลือกชื่อปริญญาแล้ว คลิกยืนยัน
เลือกชื่อปริญญา ข้อมูลจะปรากฏในข้อ
1.2.3 ชื่อปริญญาภาษาไทย

1.2.4 ชื่อปริญญาภาษาอังกฤษ

1.2.5 ชื่อย่อปริญญาภาษาไทย

1.2.6 ชื่อย่อปริญญาภาษาอังกฤษ

1.2.7 ชื่อสาขาวิชา ให้สาขาวิชาใส่
เฉพาะชื่อสาขาวิชา ในช่อง โดยต้องมี
คำว่า สาขาวิชา

ขั้นตอนการบันทึกข้อมูลหลักสูตรในระบบ CHECO

CHECO หน้าแรก Admin Tools รายงาน ชื่อผู้ใช้งาน(checo_pbru(admin ระดับมหาวิทยาลัย))

1.2.2 หลักเกณฑ์การเรียกชื่อ เป็นไปตามเกณฑ์กำหนดชื่อปริญญาของ กกอ. ▼

เลือกชื่อปริญญา: ครุศาสตรบัณฑิต ▼
ยืนยันการเลือกชื่อปริญญา

1.2.3 ชื่อปริญญา (ภาษาไทย) ครุศาสตรบัณฑิต

1.2.4 ชื่อปริญญา (ภาษาอังกฤษ) Bachelor of Education

1.2.5 ชื่อย่อปริญญา (ภาษาไทย) ค.บ.

1.2.6 ชื่อย่อปริญญา (ภาษาอังกฤษ) B.Ed.

1.2.7 ชื่อสาขาวิชา เคมี

บันทึกชื่อปริญญา

บันทึกส่วนที่ 1.2 OK

ตรวจสอบข้อมูลก่อน
บันทึกชื่อปริญญาที่เมนู
สี่เหลี่ยม

หากข้อมูลปริญญา
ถูกต้องแล้วคลิกเลือก
เมนูสี่ฟ้า บันทึกส่วนที่
1.2 แล้ว เมนูสี่เขียวคำ
ว่า OK ปรากฏ

ขั้นตอนการบันทึกข้อมูลหลักสูตรในระบบ CHECO

CHECO

หน้าแรก Admin Tools รายงาน

ชื่อผู้ใช้งาน(checo_pbru(admin รับผิดชอบวิทยาลัย))

1.3. โครงสร้างหลักสูตร

1.3.1 วิชาเอก มี/ไม่มี

1.3.2 โครงสร้างหลักสูตร โครงสร้างหลักสูตร

และจำนวนหน่วยกิตตลอดหลักสูตร

บันทึกโครงสร้างหลักสูตร


1.3 โครงสร้างหลักสูตร

1.3.1 วิชาเอก หมายถึง
แขนงวิชา หากสาขาวิชาไม่มี
ระบุ ไม่มี

1.3.2 โครงสร้างหลักสูตร

บันทึกโครงสร้าง ในเมนูรูป
กระดาษสีขาวย โดยจัดทำ
เป็นรูปภาพเพื่อป้องกันไม่ให้
ข้อมูลแสดงไม่เป็นระเบียบ
ตามเล่มหลักสูตรที่แสดงไว้

ขั้นตอนการบันทึกข้อมูลหลักสูตรในระบบ CHECO

#	รูปแบบ	จำนวนหน่วยกิต
	ปริญญาตรี 4 ปี : ปริญญาตรีทางวิชาชีพ	0

บันทึกส่วนที่ 1.3 NO

ใต้โครงสร้างหลักสูตรมีเมนูรูปแบบ

คลิกเมนู รูปกระดาษและปากกา
เพื่อแก้ไขข้อมูลเพื่อใส่จำนวน
หน่วยกิต

ตรวจสอบข้อมูลและบันทึกส่วนที่
1.3 ข้อมูลครบถ้วน เมนู OK สี
เขียวจะปรากฏ

ขั้นตอนการบันทึกข้อมูลหลักสูตรในระบบ CHECO

The screenshot shows the CHECO system interface. At the top, there is a navigation bar with the CHECO logo, 'หน้าแรก', 'Admin Tools', and 'รายงาน'. The user is logged in as 'pbru_checo(admin ระดับมหาวิทยาลัย)'. Below the navigation bar, there are three tabs: 'ข้อมูลส่วนที่ 1', 'ข้อมูลส่วนที่ 2' (which is highlighted), and 'ข้อมูลส่วนที่ 3'. The main content area is titled 'ข้อมูลทั่วไป' with a sub-tab 'ส่วนที่ 1.5'. The specific form is for '1.4 อาจารย์ประจำหลักสูตร'. It includes a red-bordered box for selecting the 'ภาคเรียนที่' (Semester) from a dropdown, and 'ปี' (Year) and 'วัน' (Day) fields. Below this, there is a checkbox for 'ไม่มีไฟล์มติดิสกาวีชีฟ' and a red-bordered box for selecting the 'ประเภทไฟล์' (File Type) from a dropdown, with a 'เลือกไฟล์' button. A red-bordered box at the bottom contains the 'Upload เอกสารแนบ' button. The bottom of the interface shows a file manager with a table containing columns for 'Name', 'Date modified', and 'Size', and a file named '1_4' is visible.

CHECO หน้าแรก Admin Tools รายงาน ข้อมูลใช้งาน(pbru_checo(admin ระดับมหาวิทยาลัย))

ข้อมูลส่วนที่ 1 ข้อมูลส่วนที่ 2 ข้อมูลส่วนที่ 3

ข้อมูลทั่วไป ส่วนที่ 1.5

1.4 อาจารย์ประจำหลักสูตร

ภาคเรียนที่ กรธนาเลือก ปี ปี วัน

ไม่มีไฟล์มติดิสกาวีชีฟ ☐

(หลักสูตรประเภทปฏิบัติการที่ไม่มีมติดิสกาวีชีฟ กรธนาคลิกเลือกเพื่อไม่ให้ระบบเช็คการแนบไฟล์มติดิสกาวีชีฟ)

ประเภทไฟล์ (สามารถ Upload ได้มากกว่า 1 ไฟล์ต่อประเภทไฟล์): มติดิสกาวีชีฟ เลือกไฟล์ ไม่ได้เลือกไฟล์ใด

โปรดแนบมติดิสกาวีชีฟตามรายงานการประชุม

1.หน้าที่ระบุการอนุมัติหลักสูตรและกำหนดการเปิดการเรียนการสอน

2.หน้าที่ระบุรายชื่อนักเรียนและผู้สอน

Upload เอกสารแนบ

Filter by: 1_4

Name	Date modified	Size
1_4		

ข้อมูลส่วนที่ 2

1.4 อาจารย์ประจำหลักสูตร

บันทึกข้อมูล ภาคเรียนและปี
วันที่ตามที่สภามหาวิทยาลัย
อนุมัติหลักสูตร โดยแนบมติ
สภา และUpload เอกสาร
แนบ จะปรากฏไฟล์เอกสาร
ในเมนูด้านล่าง

ขั้นตอนการบันทึกข้อมูลหลักสูตรในระบบ CHECO

CHECO

หน้าแรกAdmin Toolsรายงาน

ชื่อผู้ใช้งาน(pbru_checo(admin ระดับมหาวิทยาลัย))

1.4.2 อาจารย์ผู้รับผิดชอบหลักสูตร

วิชาเอก : ไม่มีวิชาเอก

เพิ่ม/ตรวจสอบการผูก หลักสูตร ปริญาญา 2 ระดับ(โท-เอก)

เลือกอาจารย์:

(เลือกอาจารย์แล้วไปกดบันทึก ยืนยันการเลือกอาจารย์ผู้รับผิดชอบหลักสูตร หรือยืนยันการเลือกอาจารย์ประจำหลักสูตร)

ดึงรายชื่ออาจารย์ที่เพิ่มใหม่

เพิ่มประวัติอาจารย์

ยืนยันการเลือกอาจารย์ผู้รับผิดชอบหลักสูตร

Update ข้อมูลจาก More Info..

ลบ	ตำแหน่งทางวิชาการ	ชื่ออาจารย์ผู้รับผิดชอบหลักสูตร	วุฒิการศึกษาสูงสุด	หลักสูตร	สาขาวิชา	จบจากมหาวิทยาลัย	ประวัติการศึกษา/ผลงานทางวิชาการ
วิชาเอก:							
	อาจารย์		ปริญญาโท	วท.ม.	นิติวิทยาศาสตร์	มหาวิทยาลัยศิลปากร	More Info...
	ผู้ช่วยศาสตราจารย์		ปริญญาเอก	ปร.ด.	เคมีเชิงฟิสิกส์	มหาวิทยาลัยเกษตรศาสตร์	More Info...
	ผู้ช่วยศาสตราจารย์		ปริญญาโท	วท.ม.	เคมีอินทรีย์	จุฬาลงกรณ์มหาวิทยาลัย	More Info...

1.4.2 อาจารย์ผู้รับผิดชอบหลักสูตร

สาขาวิชาเอก หากมีให้เลือกมีสาขาวิชาเอก

สามารถเลือกรายชื่ออาจารย์ผู้รับผิดชอบหลักสูตรได้จากเมนูเลือกอาจารย์และยืนยันการเลือกอาจารย์ผู้รับผิดชอบหลักสูตรที่เมนูสี่เหลี่ยม รายชื่อจะปรากฏในตาราง หากเลือกอาจารย์ผิดสามารถลบออกโดยคลิกที่รูปถังขยะหน้าชื่อที่ต้องการลบออก

ขั้นตอนการบันทึกข้อมูลหลักสูตรในระบบ CHECO

Update ข้อมูลจาก More Info..

อาจารย์ผู้รับผิดชอบหลักสูตร(ปัจจุบัน)							
ลป	ตำแหน่งทางวิชาการ	ชื่ออาจารย์ผู้รับผิดชอบหลักสูตร	วุฒิการศึกษาสูงสุด	หลักสูตร	สาขาวิชา	จบจากมหาวิทยาลัย	ประวัติการศึกษา/ผลงานทางวิชาการ
วิชาเอก:							
	อาจารย์		ปริญญาโท	วท.ม.	นิติวิทยาศาสตร์	มหาวิทยาลัยศิลปากร	More Info...
	ผู้ช่วยศาสตราจารย์		ปริญญาเอก	ปร.ด.	เคมีเชิงฟิสิกส์	มหาวิทยาลัยเกษตรศาสตร์	More Info...
	ผู้ช่วยศาสตราจารย์		ปริญญาโท	วท.ม.	เคมีอินทรีย์	จุฬาลงกรณ์มหาวิทยาลัย	More Info...
	อาจารย์		ปริญญาเอก	วท.ด.	ชีวเคมี	มหาวิทยาลัยเทคโนโลยีสุรนารี	More Info...
	อาจารย์		ปริญญาโท	วท.ม.	วิทยาศาสตร์และเทคโนโลยี	มหาวิทยาลัยราชภัฏเพชรบุรี	More Info...

เมื่อเลือกอาจารย์ผู้รับผิดชอบหลักสูตรตามเล่มหลักสูตร และบันทึกผลงานและประวัติที่เมนู More Info..

ขั้นตอนการบันทึกข้อมูลหลักสูตรในระบบ CHECO

ตรวจสอบข้อมูล


1. ระดับการศึกษา ใส่ให้ครบทุกปริญญาที่จบการศึกษา
2. ปีที่จบการศึกษา
3. ชื่อหลักสูตรที่จบการศึกษา
4. สาขาวิชาที่จบการศึกษา
5. ชื่อสถาบันที่จบการศึกษา
6. ผลงานวิชาการ สามารถ copy จากเล่มหลักสูตรและเลือกเกณฑ์มาตรฐาน คำนวณน้ำหนักคุณภาพของผลงานวิชาการ ปีและเดือนที่เผยแพร่

ประวัติการศึกษา							
+ New	ชื่อ-สกุล	รหัสด้านการศึกษาที่จบ	ปีที่จบการศึกษา	ชื่อหลักสูตรที่จบการศึกษา	สาขาวิชาที่จบการศึกษา	ชื่อสถาบันที่จบการศึกษา	ผู้บันทึก
Edit Delete		ปริญญาตรี	2541	วท.บ.	เคมี	มหาวิทยาลัยศิลปากร	checo_fs_pbru
Edit Delete		ปริญญาโท	2553	วท.ม.	นิติวิทยาศาสตร์	มหาวิทยาลัยศิลปากร	checo_fs_pbru

"โปรดกรอกข้อมูลให้ครบถ้วนตามหลักการเขียนบรรณานุกรม"







ข้อมูลผลงานวิชาการ/งานสร้างสรรค์					
+ New	ชื่อผลงานวิชาการ/งานสร้างสรรค์	เกณฑ์มาตรฐาน	ปี (พ.ศ.) ที่เผยแพร่ผลงาน ▲	เดือนที่เผยแพร่ผลงาน ▲	ผู้บันทึก
Edit Delete	ร. () 2561). การประมาณอายุของคราบเลือดด้วยเทคนิคโครมาโตกราฟีของเหลวสมรรถนะสูง (HPLC). วารสารวิทยาศาสตร์แห่งมหาวิทยาลัยราชภัฏเพชรบุรี. 15(1) 1-10.	งานสร้างสรรค์ที่ได้รับการเผยแพร่ในระดับชาติ; 0.6	2561	มกราคม	checo_fs_pbru
Edit Delete	2561. พฤกษเคมีเบื้องต้นและฤทธิ์ต้านออกซิดาชันในสารสกัดใบชะคราม. รายงานสืบเนื่องการประชุมระดับชาติ ครั้งที่ 10 (29 - 30 มีนาคม 2561) มหาวิทยาลัยราชภัฏนครปฐม จังหวัดนครปฐม. หน้า 85-90.	บทความวิจัยหรือบทความวิชาการฉบับสมบูรณ์ที่ตีพิมพ์ในรายงานสืบเนื่องจากการประชุมวิชาการระดับชาติ; 0.2	2561	มีนาคม	checo_fs_pbru

ขั้นตอนการบันทึกข้อมูลหลักสูตรในระบบ CHECO

 หน้าแรก Admin Tools ▾ รายงาน ▾ ชื่อผู้ใช้งาน(pbru_checo(admin ระดับมหาวิทยาลัย)) ▾

1.4.3 อาจารย์ประจำหลักสูตร

ยืนยันการเลือกอาจารย์ประจำหลักสูตร

อาจารย์ประจำหลักสูตร(ปัจจุบัน)							
ลบ	ตำแหน่งทางวิชาการ	ชื่ออาจารย์ผู้รับผิดชอบหลักสูตร	วุฒิการศึกษาสูงสุด	หลักสูตร	สาขาวิชา	จบจากมหาวิทยาลัย	ประวัติการศึกษา/ผลงานทางวิชาการ
วิชาเอก:							
	อาจารย์		ปริญญาเอก	วท.ด.	ชีวเคมี	มหาวิทยาลัยเทคโนโลยีสุรนารี	More Info...
	ผู้ช่วยศาสตราจารย์		ปริญญาเอก	ปร.ด.	เคมีประยุกต์	มหาวิทยาลัยศรีนครินทรวิโรฒ	More Info...
	อาจารย์		ปริญญาโท	วท.ม.	วิทยาศาสตร์และเทคโนโลยี	มหาวิทยาลัยราชภัฏเพชรบุรี	More Info...
	ผู้ช่วยศาสตราจารย์		ปริญญาโท	วท.ม.	เคมีอินทรีย์	จุฬาลงกรณ์มหาวิทยาลัย	More Info...
	อาจารย์		ปริญญาเอก	ปร.ด.	เคมีเชิงฟิสิกส์	มหาวิทยาลัยเกษตรศาสตร์	More Info...
	ผู้ช่วยศาสตราจารย์		ปริญญาเอก	ปร.ด.	ชีวเคมี	มหาวิทยาลัยเกษตรศาสตร์	More Info...

เมื่อเลือกอาจารย์ประจำหลักสูตรตามเล่มหลักสูตร และบันทึกผลงานและประวัติที่เมนู More Info.. แบบเดียวกับอาจารย์ผู้รับผิดชอบหลักสูตร

ขั้นตอนการบันทึกข้อมูลหลักสูตรในระบบ CHECO

CHECO

หน้าแรก Admin Tools รายงาน

ชื่อผู้ใช้งาน(pbru_checo(admin ระดับมหาวิทยาลัย))

ข้อมูลส่วนที่ 1 ข้อมูลส่วนที่ 2 ข้อมูลส่วนที่ 3

คุณสมบัติผู้เรียน

ส่วนที่ 1.6 ส่วนที่ 1.7 ส่วนที่ 1.8 ส่วนที่ 1.9 ส่วนที่ 1.10

1.8 จำนวนนิสิต

1.8.1 จำนวนนิสิต

ปริญญาดร 4 ปี : ปริญญาตรีทางวิชาชีพ

ลบข้อมูลเพื่อกรอกใหม่

จำนวนชั้นปีที่	จำนวนชั้นปีที่	ถึงปีที่	ถึงปีที่
ปีการศึกษา	จำนวนชั้นปีที่	ถึงปีการศึกษาที่	ถึงปีที่

สร้างตาราง

ข้อมูลส่วนที่ 3

1.8.1 จำนวนนิสิต

- บันทึกข้อมูลจำนวนชั้นปีที่ 1 ถึงปีที่ 4
- บันทึกปีการศึกษาที่เปิดรับนักศึกษาถึงปีการศึกษาตามระยะเวลาของหลักสูตร
- คลิกสร้างตารางที่เมนูสีเหลือง

ขั้นตอนการบันทึกข้อมูลหลักสูตรในระบบ CHECO

CHECO หน้าแรก Admin Tools รายงาน ชื่อผู้ใช้งาน(pbru_checo(admin ระดับมหาวิทยาลัย))

1.8.1 จำนวนนิสิต ปริญญาตรี 4 ปี : ปริญญาตรีทางวิชาชีพ ลบข้อมูลเพื่อกรอกใหม่

จำนวนชั้นปีที่ จำนวนชั้นปีที่ ถึงปีที่ ถึงปีที่
ปีการศึกษา จำนวนชั้นปีที่ ถึงปีการศึกษา ถึงปีที่

สร้างตาราง

ชั้นปี	2562	2563	2564	2565	2566
1	<input type="text" value="25"/>	<input type="text" value="25"/>	<input type="text" value="25"/>	<input type="text" value="25"/>	<input type="text" value="25"/>
2	<input type="text" value="0"/>	<input type="text" value="25"/>	<input type="text" value="25"/>	<input type="text" value="25"/>	<input type="text" value="25"/>
3	<input type="text" value="0"/>	<input type="text" value="0"/>	<input type="text" value="25"/>	<input type="text" value="25"/>	<input type="text" value="25"/>
4	<input type="text" value="0"/>	<input type="text" value="0"/>	<input type="text" value="0"/>	<input type="text" value="25"/>	<input type="text" value="25"/>
A:รวม	<input type="text" value="25"/>	<input type="text" value="50"/>	<input type="text" value="75"/>	<input type="text" value="100"/>	<input type="text" value="100"/>
B:จำนวนนิสิตที่คาดว่าจะจบ	<input type="text" value="0"/>	<input type="text" value="0"/>	<input type="text" value="0"/>	<input type="text" value="25"/>	<input type="text" value="25"/>

บันทึกจำนวนนิสิต

บันทึกส่วนที่ 1.8 NO

ตารางจะปรากฏตามที่สร้างไว้

- บันทึกจำนวนที่รับนักศึกษาในแต่ละปี
- คลิกบันทึกจำนวนนิสิต ที่เมนูสีเหลือง
- ตรวจสอบตารางหากถูกต้องตามเล่มหลักสูตร บันทึกส่วนที่ 1.8 เมนูสีเขียวจะปรากฏ OK

ขั้นตอนการบันทึกข้อมูลหลักสูตรในระบบ CHECO

The screenshot displays the CHECO system interface. At the top, there is a navigation bar with the CHECO logo, 'หน้าแรก' (Home), 'Admin Tools', and 'รายงาน' (Report). The user is logged in as 'ชื่อผู้ใช้งาน(pbru_checo(admin ระดับมหาวิทยาลัย))'. Below the navigation bar, the main content area is titled '1.10 แนบไฟล์' (1.10 Upload File). Under this title, there is a sub-section '1.10.1 แนบไฟล์' (1.10.1 Upload File). This section contains a file selection dropdown menu with the text 'เล่ม มคอ.2 (.pdf ไฟล์เท่านั้น)' (Volume 2 MCO (.pdf files only)). To the right of the dropdown is a button labeled 'เลือกไฟล์' (Select File) and a message 'ไม่ได้เลือกไฟล์ใด' (No file selected). Further right is a yellow 'Upload' button. Below these elements, there is a blue button labeled 'บันทึกส่วนที่ 1.10' (Save Part 1.10) and a red 'NO' button. At the bottom of the interface, there is a table with columns 'Name', 'Date modified', and 'Size'. The table is currently empty, displaying the message 'No data to display'.


Name	Date modified	Size
No data to display		

ข้อ 1.10 แนบไฟล์

-แนบไฟล์หลักสูตรที่เป็นไฟล์ PDF และคลิกเมนู Upload สีเหลือง จะปรากฏไฟล์เล่ม หลักสูตรในกล่องเมนู ด้านล่าง

- บันทึกข้อมูลส่วนที่ 1.10 จะปรากฏเมนู OK สีเขียว

ขั้นตอนการบันทึกข้อมูลหลักสูตรในระบบ CHECO

 หน้าแรก Admin Tools รายงาน ชื่อผู้ใช้งาน(pbru_checo(admin ระดับมหาวิทยาลัย))

รายชื่หลักสูตร เพิ่มหลักสูตรที่ขอรับการพิจารณาความสอดคล้อง

เรียงกต ทั้งหมด

Show 10 entries Search:

#	ชื่อหน่วยงาน	ชื่อคณะ/ เทียบเท่า	รหัสอ้างอิงเพื่อการติดตาม หลักสูตร	ชื่อหลักสูตร	ระดับ การศึกษา	ประเภท การ ปรับปรุง	ส่วนที่ 1	ส่วนที่ 2	ส่วนที่ 3	สถานะการ ส่ง	ส่ง	ดูผลการ พิจารณา
1	มหาวิทยาลัย ราชภัฏ เพชรบุรี	คณะ วิทยาศาสตร์ และเทคโนโลยี	25501791100533_2058_IP	หลักสูตรครุศาสตร บัณฑิต สาขาวิชา เคมี มหาวิทยาลัย ราชภัฏเพชรบุรี	ปริญญา ตรี	ปรับปรุง ตาม กำหนด รอบ ปรับปรุง	<div>100% แก้ไข</div>	<div>50% แก้ไข</div>	<div>60% แก้ไข</div>	W		<div>ดูข้อมูล</div>

เมื่อบันทึกข้อมูลครบถ้วน ในหน้าแรกจะปรากฏข้อมูลที่แสดง 100% ทั้ง 3 ส่วน และกดเมนู ส่ง เพื่อให้สำนักส่งเสริมวิชาการ
แรงงานทะเบียนตรวจสอบ

ขั้นตอนการบันทึกข้อมูลหลักสูตรในระบบ CHECO

หากมีติดปัญหาในการบันทึกข้อมูลหลักสูตร
สามารถติดต่อประสานงานเจ้าหน้าที่ คุณศิริวรรณ ปราชัญญ์ประยูร
เพื่อให้ข้อเสนอแนะในการบันทึกข้อมูลหลักสูตร

ขอบคุณ